
	Schnittstellenbeschreibung (SSb) DIVA Stufe 2 Rückmeldungen	Stand: 22.07.2022
		Version 1.0
		Seite: 1/8

Inhalt

1	Schnittstellenbeschreibung der DIVA-Rückmeldungen im Kontext der Einwilligungen	2
1.1	Nutzdatenstruktur zur „Steuerart“ DivaEinwilligungRM.....	2
1.2	Details zu den Nutzdaten.....	3
2	Schnittstellenbeschreibung der DIVA-Rückmeldungen im Kontext der Vollmachten für Lohnsteuerhilfvereine.....	5
2.1	Nutzdatenstruktur zur „Steuerart“ LStHVVMRM	5
2.2	Details zu den Nutzdaten.....	6
3	Schnittstellenbeschreibung der DIVA-Rückmeldungen im Kontext der Vollmachten ohne Vollmachtsvermutung	7
3.1	Nutzdatenstruktur zur „Steuerart“ OVMVRM	7
3.2	Details zu den Nutzdaten.....	8

	Schnittstellenbeschreibung (SSb) DIVA Stufe 2 Rückmeldungen	Stand: 22.07.2022
		Version 1.0
		Seite: 2/8

1 Schnittstellenbeschreibung der DIVA-Rückmeldungen im Kontext der Einwilligungen

In nahezu allen Prozessen innerhalb von DIVA 2 wird der Benutzer über Änderungen seiner Einwilligungserklärung betreffend informiert. So werden u.a. auch für die verschiedenen Prozessschritte bei der DIVA-Einwilligung (für natürliche Personen, Unternehmen sowie zusammenveranlagte Ehegatten/Partner) dem Nutzer Rückmeldungen zur Abholung mit der ELSTER-Datenabholungsschnittstelle bereitgestellt. Diese Rückmeldungen dienen vornehmlich der Information und geben z. B. Begründungen bei fehlgeschlagenen Anträgen. Im Sinne der Prozessverarbeitung kann vielmehr die Datenart „DivaErgebnisliste“ (Verfahren „ElsterBRM“) zur Ermittlung der Status beantragter sowie bestehender Einwilligungen genutzt werden.

Die Rückmeldungen werden zur Abholung via ELSTER-Datenabholung bereitgestellt

- Verfahren/Datenart: **ElsterDatenabholung/MitteilungAbholung**
- Attribut „steuerart“: **DivaEinwilligungRM**

1.1 Nutzdatenstruktur zur „Steuerart“ DivaEinwilligungRM


Das Nutzdaten-XML der Rückmeldung zur „Steuerart“ DivaEinwilligungRM wird im Response der Datenabholung (Phase 2 - Abholung)¹ im Element „**Datenpaket**“ verschlüsselt und komprimiert übermittelt:

Element DivaEinwilligungRM	
Attribut xmlns	Namespace des XMLs: "http://finkonsens.de/elster/elsterbereitstellung/divaeinwilligungrm/v1"
Attribut version	Version des XMLs: "1"
Elementinhalt	- Element DivaEinwilligungID (eindeutige Kennung der betroffenen Einwilligung) - Element RC

Element RC	
Elementinhalt	- Element Code (eindeutiger Code der Rückmeldung) ² - Element Text (textuelle Beschreibung der Rückmeldung)

¹ siehe Schnittstellendokumentation zur ElsterDatenabholung (Version 17 oder höher) unter elster.de

² Liste aller Rückmeldungscodes (=Fehlercodes) siehe ELSTER-Fehlerliste (elster.de)

	Schnittstellenbeschreibung (SSb) DIVA Stufe 2 Rückmeldungen	Stand: 22.07.2022
		Version 1.0
		Seite: 3/8

Beispiel-XML

```
<DivaEinwilligungRM
xmlns="http://finkonsens.de/elster/elsterbereitstellung/divaeinwilligungrm/v1"
version="1">
  <DivaEinwilligungID>0305G99552011554430927862
</DivaEinwilligungID>
  <RC>
    <Code>370105040</Code>
    <Text>Ihre Einwilligungserklärung mit der ID
      0305G99552011554430927862 für die Steuernummer
      1234567890123 wurde erfolgreich geprüft.
    </Text>
  </RC>
</DivaEinwilligungRM>
```

1.2 Details zu den Nutzdaten

Die übermittelte `DivaEinwilligungID` ist die eindeutige, zu einer Einwilligung gehörige ID und korrespondiert auch mit den IDs aus der Statusabfrage mit der Datenart „DivaErgebnisliste“ (Verfahren „ElsterBRM“).


RückmeldungsCodes und Texte für Prozessschritt „**Anlage einer Einwilligung**“

- Gutfall**

Code	Text
371015480	Ihre Einwilligungserklärung mit der ID <code><EinwilligungserklärungsID></code> für die Steuernummer <code><Steuernummer></code> wurde erfolgreich geprüft.

- Ausnahme- & Alternativszenarien**


Code	Text
371015481	Ihre Einwilligungserklärung für die Steuernummer <code><Steuernummer></code> konnte nicht erfolgreich angelegt werden.
371015477	Die Freischaltfrist für die Einwilligungserklärung mit der ID <code><EinwilligungserklärungsID></code> für die Steuernummer <code><Steuernummer></code> endet am <code><Freischaltfrist></code> . Der Code zur Freischaltung wurde dem Einwilligungsgeber postalisch zugesendet.

	Schnittstellenbeschreibung (SSb) DIVA Stufe 2 Rückmeldungen	Stand: 22.07.2022
		Version 1.0
		Seite: 4/8

RückmeldungsCodes und Texte für Prozessschritt „**Update einer Einwilligung**“

- **Haupt-, Alternativ- & Ausnahmeszenarien**

Code	Text
371015479	Die Änderung der E-Mail Adresse zur Einwilligungserklärung mit der ID <EinwilligungserklärungsID> für die Steuernummer <Steuernummer> wurde erfolgreich durchgeführt.
371015478	Die Änderung der E-Mail Adresse zur Einwilligungserklärung mit der ID <EinwilligungserklärungsID> für die Steuernummer <Steuernummer> konnte nicht erfolgreich durchgeführt werden. Grund: <Hinweistext>

	Schnittstellenbeschreibung (SSb) DIVA Stufe 2 Rückmeldungen	Stand: 22.07.2022
		Version 1.0
		Seite: 5/8

2 Schnittstellenbeschreibung der DIVA-Rückmeldungen im Kontext der Vollmachten für Lohnsteuerhilfevereine

Für DIVA wurden die bestehenden Vollmachten für Lohnsteuerhilfevereine um die Funktionalität der DIVA-Teilnahme erweitert. In diesem fachlichen Vollmachten-Bereich entstehen für den Nutzer u.a. für den dedizierten DIVA-Kontext Rückmeldungen, die zur Abholung mit der ELSTER-Datenabholungsschnittstelle bereitgestellt werden. Diese Rückmeldungen dienen vornehmlich der Information und enthalten detaillierte Hinweise bei Fehlsituationen (z. B. Abbruch- oder Prüfhinweise).

Die Rückmeldungen werden zur Abholung via ELSTER-Datenabholung bereitgestellt

- Verfahren/Datenart: **ElsterDatenabholung/ElsterVollmachtDaten**
- Attribut „steuerart“: **LStHVVMRM**

2.1 Nutzdatenstruktur zur „Steuerart“ LStHVVMRM


Das Nutzdaten-XML der Rückmeldung zur „Steuerart“ LStHVVMRM wird im Response der Datenabholung (Phase 2 - Abholung)³ im Element „**Datenpaket**“ verschlüsselt und komprimiert übermittelt:

Element DivaEinwilligungRM		
Attribut xmlns	Namespace des XMLs: "http://finkonsens.de/elster/elsterbereitstellung/lsthvvmrm/v2"	
Attribut version	Version des XMLs: "1"	
Elementinhalt	- Element VollmachtID (eindeutige Kennung der betroffenen Vollmacht) - Element RC	

Element RC		
Elementinhalt	- Element Code (eindeutiger Code der Rückmeldung) ⁴ - Element Text (textuelle Beschreibung der Rückmeldung)	

³ siehe Schnittstellendokumentation zur ElsterDatenabholung (Version 17 oder höher) unter elster.de

⁴ Liste aller Rückmeldungscodes (=Fehlercodes) siehe ELSTER-Fehlerliste (elster.de)

	Schnittstellenbeschreibung (SSb) DIVA Stufe 2 Rückmeldungen	Stand: 22.07.2022
		Version 1.0
		Seite: 6/8

Beispiel-XML


```
<LStHVVMRM xmlns="http://finkonsens.de/elster/elsterbereitstellung/lsthvvmrm/v2"
version="1">
  <VollmachtID>0202G00000002970000000019</VollmachtID>
  <RC>
    <Code>370105034</Code>
    <Text>Die Vollmacht konnte nicht verarbeitet werden. Grund: Zum Vollmachtgeber
      wurde keine IDNr. erfasst.
    </Text>
  </RC>
</LStHVVMRM>
```

2.2 Details zu den Nutzdaten

RückmeldungsCodes für **Ausnahmeszenarien**

Code	Text
370105034	Die Vollmacht konnte nicht verarbeitet werden. Grund: <Hinweistext zum Abbruch>
370105035	Die Vollmacht konnte nicht verarbeitet werden. Grund: <Hinweistext zur Meldung>
370105036	Die Vollmacht konnte nicht verarbeitet werden. Grund: <Prüfhinweistext>

Die vollständige Liste an Fehlercodes im Kontext der Vollmachten für Lohnsteuerhilfevereine kann der unter elster.de veröffentlichten ELSTER-Fehlerliste entnommen werden.

	Schnittstellenbeschreibung (SSb) DIVA Stufe 2 Rückmeldungen	Stand: 22.07.2022
		Version 1.0
		Seite: 7/8

3 Schnittstellenbeschreibung der DIVA-Rückmeldungen im Kontext der Vollmachten ohne Vollmachtsvermutung

Bei der Verwaltung der Vollmachten ohne Vollmachtsvermutung für DIVA entstehen für den Nutzer u. a. für den dedizierten DIVA-Kontext Rückmeldungen, die zur Abholung mit der ELSTER-Datenabholungsschnittstelle bereitgestellt werden. Diese Rückmeldungen dienen vornehmlich der Information und enthalten detaillierte Hinweise bei Fehlersituationen (z.B. Abbruch- oder Prüfhinweise).

Die Rückmeldungen werden zur Abholung via ELSTER-Datenabholung bereitgestellt.

- Verfahren/Datenart: **ElsterDatenabholung/ ElsterVollmachtDaten**
- Attribut „steuerart“: **OVMVRM**


3.1 Nutzdatenstruktur zur „Steuerart“ OVMVRM

Das Nutzdaten-XML der Rückmeldung zur Steuerart „OVMVRM“ wird im Response der Datenabholung (Phase 2 - Abholung)⁵ im Element „**Datenpaket**“ verschlüsselt und komprimiert übermittelt:

Element DivaEinwilligungRM		
Attribut xmlns	Namespace des XMLs: "http://finkonsens.de/elster/elsterbereitstellung/ovmvr/v1"	
Attribut version	Version des XMLs: "1"	
Elementinhalt	<ul style="list-style-type: none"> - Element VollmachtID (optionales Feld, eindeutige Kennung der betroffenen Vollmacht) - Element VollmachtnehmerID (optionales Feld, eindeutige Kennung des betroffenen Vollmachtnehmers) - Element RC 	

Element RC		
Elementinhalt	<ul style="list-style-type: none"> - Element Code immer „0“ (Null) - Element Text (textuelle Beschreibung der Rückmeldung) 	

⁵ siehe Schnittstellendokumentation zur ElsterDatenabholung (Version 17 oder höher) unter elster.de

 KONSENS Die Steuer-IT	Stand: 22.07.2022	
	Schnittstellenbeschreibung (SSb)	
	DIVA Stufe 2 Rückmeldungen	
	Version 1.0	
	Seite: 8/8	

Beispiel-XML

```
<OVMVRM xmlns="http://finkonsens.de/elster/elsterbereitstellung/ovmvr/v1"
version="1">
  <VollmachtID>0303G91234567076005094465</VollmachtID>
  <VollmachtnehmerID>0300F91234567070000000019</VollmachtnehmerID>
  <RC>
    <Code>0</Code>
    <Text>Die Vollmacht 0303G91234567076005094465 für den Vollmachtgeber Frau
      Magister Marie Von Magie Zu mit der Identifikationsnummer 12345670001 ist
      am 21.10.2022 eingegangen. Zur Freischaltung wird dem Vollmachtgeber ein
      Vollmachtcode postalisch zugesendet. Die Frist zur Freischaltung der
      Vollmacht endet am 19.01.2023.
    </Text>
  </RC>
</OVMVRM>
```

3.2 Details zu den Nutzdaten

RückmeldungsCodes für **Ausnahmeszenarien**

Bei dieser Rückmeldung ist der Code immer „0“, egal welcher Text als Rückmeldung übermittelt wird!

Beispiel-Text einer Rückmeldung:

Code	Text
0	Die Vollmacht <Vollmacht-ID> für den Vollmachtgeber <Anrede VG> <Vorname VG> <Name VG> mit der Identifikationsnummer <Identifikationsnummer VG> ist am <Eingangsdatum> eingegangen. Zur Freischaltung wird dem Vollmachtgeber ein Vollmachtcode postalisch zugesendet. Die Frist zur Freischaltung der Vollmacht endet am <Datum Fristende>.